

内蒙古自治区政府采购云平台 供应商操作手册

内蒙古金财信息技术有限公司
二〇二〇年九月

目 录

1. 概述.....	
1.1 硬件要求.....	
1.2 人员要求.....	
1.3 网络要求.....	
2. CA 数字证书办理操作事项.....	
3. 供应商操作.....	
3.1. 供应商注册.....	
3.2. 自然人注册.....	
3.3. 供应商登录系统.....	
3.4. 供应商投标及获取采购文件.....	
3.5. 下载投标客户端和 CA 签章驱动.....	
3.5.1. 投标客户端.....	
3.5.2. 加解密控件与签章控件.....	
3.6. CA 绑定.....	
3.7. 投标文件的制作和加密.....	
3.8. 上传投标文件.....	
3.9. 缴纳投标保证金.....	
3.10. 评标响应(远程洽谈).....	
3.11. 远程异地的应标响应.....	

- 3.12. 评标中如何进行条款应答、二次报价.....
- 3.13. 查看中标结果.....
- 4. 技术支持服务电话.....

1. 概述

本手册是为使用政府采购云平台服务项目-执行交易子系统中供应商（自然人）所编写的。手册中描述了系统操作方法，请投标供应商（自然人）认真阅读本手册。

注：本手册中描述功能截图如与实际软件有差别，以实际软件功能为准。

安装投标客户端和开评标的电脑必须要具备 IE11 浏览器和谷歌浏览器，开评标时必须使用谷歌浏览器

1.1 硬件要求

电脑要求内存 4G 及以上，且需配套网络摄像头、麦克风、音箱等，并确保其均能正常运转。操作系统要求 Windows7 及以上，具备 IE11 浏览器和谷歌浏览器，**开评标时必须使用谷歌浏览器。**

注：（1）若您电脑为 Windows XP，建议升级至 Win7 或更高版本；

（2）若您当前的 win7 版本无法升级或安装 IE11，请自行百度。

（此处链接仅供参考：

<https://jingyan.baidu.com/article/7c6fb42831484b80642c902a.html>）

1.2 人员要求

对于参与不见面开标的投标供应商，要求能熟练掌握电脑基础操作。

1.3 网络要求

具备互联网络网络，带宽 4M 以上。

2. CA 数字证书办理操作事项

供应商办理 CA 数字证书需到“鄂尔多斯市公共资源交易网”网址：<http://ggzyjy.ordos.gov.cn/TPFront/>。首页的“CA 在线办理”处线上申请办理。本操作手册仅提供投标软件的具体操作事项。



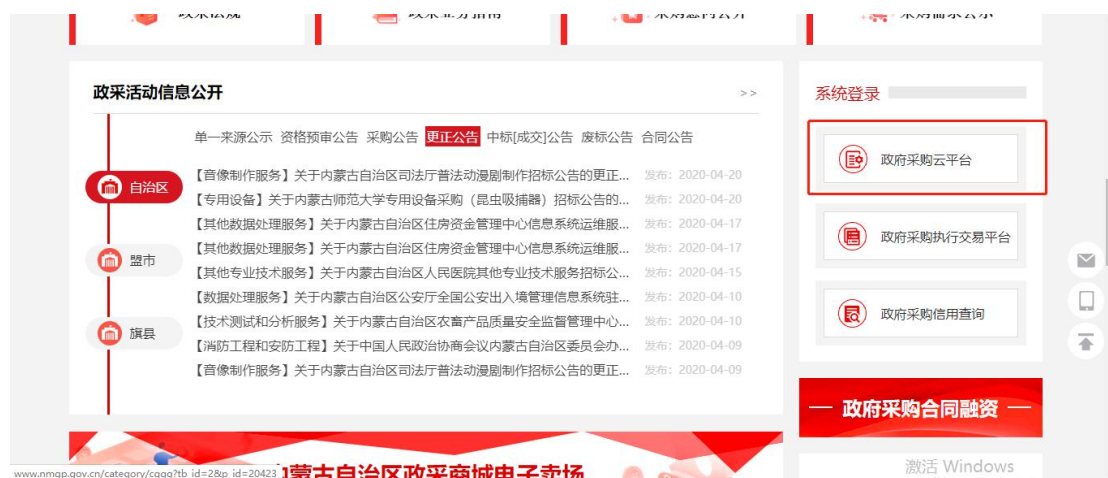
3. 供应商操作

3.1. 供应商注册

步骤一：打开浏览器搜索“内蒙古自治区政府采购网”，点击带“官方”字样的链接，直接跳转到政府采购平台。如下图所示：



或者打开浏览器在地址栏输入 <http://www.ccgp-neimenggu.gov.cn>，登录到内蒙古自治区政府采购网，点击页面右下位置政府采购云平台的链接，会直接跳转到采购网。如下图所示：



步骤二：点击【注册】按钮进行供应商注册，如下图所示：



步骤三：供应商在文本框输入注册手机号码，然后点击【发送验证码】按钮，手机会收到 6 位短信随机码，将正确的验证码输入文本框内点击【下一步】，如下图所示：



注：运营商（移动、联通、电信）网络信号强弱会影响到手机接收短信验证码的时长，如果信号不好，可待信号恢复正常时重新输入手机号码再次进行短信验证。然后依次输入对应的信息后，点击【立即注册】。如下图所示：



【请输入用户名】供应商录入登录系统账号信息（建议为供应商公司汉字全称）。

注：用户名长度为 6-18 个字符。

【请输入密码】供应商填写登录密码。

注：密码长度为 8-16 个字符，区分大小写。

【请再次输入密码】供应商需再次录入密码。

【请输入真实姓名】供应商录入居民身份证姓名信息。

【请输入身份证号】供应商录入居民身份证 18 位证件号码。

【请输入邮箱号】供应商录入单位邮箱账号信息。

弹出提示信息如下图所示即表示用户注册成功，



3.2. 自然人注册

步骤一：进入“填写基本信息”环节，自然人供应商名称填写自然人姓名，点击“从国家市场监督管理总局获取”，提示“获取失败”后，完善“基本资料”、“法人代表”、“业务联系人”等信息。

公采云执行交易系统 暂无区划 [切换]

注册向导

① 阅读注册协议 ② 填写基本信息 ③ 填写证照信息 ④ 信息登记完成

* 企业类型: 请选择

基本资料

* 供应商名称: 张三 从国家市场监督管理总局获取

* 统一社会信用代码: 国民经济行业名称: 请输入关键词

* 经济性质: 邮政编码:

* 固定电话: 电子邮箱:

* 成立日期: 选择日期 注册资本: 万元

企业规模: 请根据行业认定标准选择 查看认定标准 国家: 中国

公采云执行交易系统 暂无区划 [切换]

注册向导

① 阅读注册协议 ② 填写基本信息 ③ 填写证照信息 ④ 信息登记完成

提示

获取失败!

注意: 信息获取失败, 请补充完善企业信息。

确定

* 企业类型: 请选择

基本资料

* 供应商名称: 张三 从国家市场监督管理总局获取

* 统一社会信用代码: 国民经济行业名称: 请输入关键词

* 经济性质: 邮政编码:

* 固定电话: 电子邮箱:

* 成立日期: 选择日期 注册资本: 万元

企业规模: 请根据行业认定标准选择 查看认定标准 国家: 中国

步骤二: 选择企业类型为“个人”。

公采云执行交易系统 暂无区划 [切换]

注册向导

① 阅读注册协议 ② 填写基本信息 ③ 填写证照信息 ④ 信息登记完成

* 企业类型: 个人

基本资料

* 供应商名称: 企业法人 个体工商户 机关单位 事业单位 社会团体

* 统一社会信用代码: 从国家市场监督管理总局获取

* 经济性质: 个人 国民经济行业名称: 请输入关键词

* 固定电话: 邮政编码:

* 成立日期: 选择日期 电子邮箱:

企业规模: 请根据行业认定标准选择 查看认定标准 注册资本: 万元 国家: 中国

步骤三: 填写基本资料、法人代表、业务联系人

公采云执行交易系统

暂无区别

郑晓彦

基本资料

* 供应商名称: 张三 [从国家市场监督管理总局获取](#)
 * 统一社会信用代码: 110101196503078956
 * 国民经济行业名称: 文物及非物质文化遗产保护
 * 经济性质: 内资
 * 邮政编码: 350100
 * 固定电话: 88886326
 * 电子邮箱: 88886326@qq.com
 * 成立日期: 1965-03-07
 * 注册资本: 0 万元
 * 企业规模: 小微企业 [查看认定标准](#)
 * 国家: 中国
 * 是否监狱企业: ☐ 是 ☒ 否
 * 是否残疾人福利企业: ☐ 是 ☒ 否
 * 工商注册地址: 河北省 / 秦皇岛市 / 山海关区
 * 街道: 华林路128号
 * 经营地址: 河北省秦皇岛市山海关区华林路128号
 供应商承诺: ☒ 近三年内无重大违法记录 ☒ 依法缴纳税款 ☒ 依法缴纳社会保险
 供应商标签: [选择标签](#)

公采云执行交易系统

暂无区别

郑晓彦

供应商承诺: ☒ 近三年内无重大违法记录 ☒ 依法缴纳税款 ☒ 依法缴纳社会保险
 供应商标签: [选择标签](#)
 * 经营范围: 文化行业

法人代表

* 姓名: 张三 电子邮箱: 88886326@qq.com
 * 联系方式: 13860617969

业务联系人

* 姓名: 张三 传真号码:
 * 联系方式: 13860617969 电子邮箱: 88886326@qq.com

[上一步](#) [下一步](#) [暂存](#)

（一）基本资料

- ① 供应商名称：填写自然人姓名。
- ② 统一社会信用代码：填写自然人身份证号码。
- ③ 国民经济行业名称：选择自然人所从事行业的名称。
- ④ 经济性质：选择任意经济性质。
- ⑤ 邮政编码：填写户口所在邮政编码。
- ⑥ 固定电话：填写可与自然人联系的固定电话号码。
- ⑦ 电子邮箱：填写可与自然人联系的电子邮箱地址。
- ⑧ 成立日期：填写自然人出生日期。

- ⑨ 注册资本：填写“0”。
- ⑩ 企业规范：选择“小微企业”。
- ⑪ 国家：选择自然人所属国籍。
- ⑫ 是否监狱企业：选择“否”。
- ⑬ 是否残疾人福利企业：选择“否”。
- ⑭ 工商注册地址：填写自然人身份证所列地址。
- ⑮ 经营地址：填写自然人身份证所列地址。
- ⑯ 供应商承诺：根据自然人的自身实际情况勾选。
- ⑰ 供应商标签：可不选择。
- ⑱ 经营范围：填写自然人所从事的行业情况。

（二）法人代表

- ① 姓名：填写自然人姓名。
- ② 电子邮箱：填写可与自然人联系的电子邮箱地址。
- ③ 联系方式：填写可与自然人联系的手机或固定电话号码。

（三）业务联系人

- ① 姓名：填写自然人姓名。
- ② 电子邮箱：填写可与自然人联系的电子邮箱地址。
- ③ 联系方式：填写可与自然人联系的手机或固定电话号码。
- ④ 传真号码：可不填写。

步骤四：填写统一社会信用代码或事业单位法人证照信息、法定代表人证照信息。

公采云执行交易系统 暂无区划 [切换]

注册向导

① 阅读注册协议 ② 填写基本信息 ③ 填写证照信息 ④ 信息登记完成

注意:

1. 供应商的工商营业执照、组织机构代码证和税务登记证“三证合一”的, 只上传供应商的多证合一的营业执照(副本)
2. 如有多张相关的图片, 请合并到一张图片上传。
3. 尺寸建议为800 (像素) x 600 (像素); 大小不超过100MB; 格式为jpg、jpeg、png、gif。

统一社会信用代码或事业单位法人证照等信息

* 证照号码: 110101196503078956 * 发证机关: 山海关区公安局

* 有效期: 2010-12-10 至 2019-12-28 * 证照附件: 身份证 点击上传

公采云执行交易系统 暂无区划 [切换]

身份证 点击上传

只能上传.jpg/.png/.jpeg/.gif文件, 且文件大小不大于100MB

法定代表人证照信息

* 证照号码: 110101196503078956 * 发证机关: 山海关区公安局

* 有效期: 2010-12-10 至 2019-12-28 * 证照类型: 身份证

* 证照附件: 身份证 点击上传

只能上传.jpg/.png/.jpeg/.gif文件, 且文件大小不大于100MB

上一步 下一步

(一) 统一社会信用代码或事业单位法人证照信息

① 证照号码: 无需填写, 系统自动获取基本资料中已填写的统一社会信用代码。

② 发证机关: 填写自然人身份证上所列的发证机关。

③ 有效期: 填写自然人身份证上所列的有效期限。

④ 证照附件: 上传自然人身份证附件。

(二) 法定代表人证照信息

① 证照号码: 填自然人身份证号码, 需与前面所填内容保持一致。

- ② 发证机关：填写自然人身份证上所列的发证机关。
- ③ 有效期：填写自然人身份证上所列的有效期限。
- ④ 证照类型：选择“身份证”。
- ⑤ 证照附件：上传自然人身份证附件。

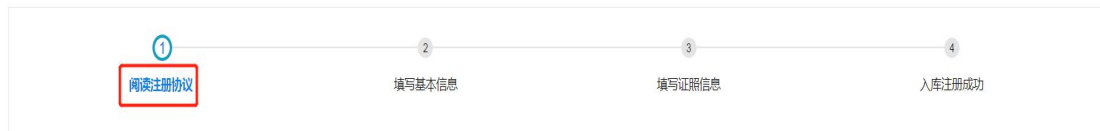
3.3. 供应商登录系统

步骤一：注册完用户后，供应商首次登录需填写基本信息进行认证。

如下图所示，供应商在对应的模块中点击【我要成为管理员】，然后填写对应信息。



步骤二：阅读注册协议后，点击下一步，如下图所示。



供应商申请须知

4. 有依法缴纳税收和社会保障资金的良好记录；
5. 参加政府采购活动前3年内，在经营活动中没有重大违法记录；
6. 法律、法规规定的其它条件。

申请采购供应商填报或扫描录入以下资料：
1. 企业法人营业执照（或事业等其他法人证书）；
2. 税务登记证；
3. 社会保险登记证；
4. 组织机构代码证和法定代表人身份证；
5. 最近年度的资产负债表、损益表和验资（出资）报告；
6. 特许生产、经营或安全卫生许可，特定技术或业务资质，ISO质量和环保管理认证，品牌授权代理等有助于证明其经营和管理能力的证书；
7. 审查机构认为需要提交或供应商认为可以提供的其他资料（如公司章程、信用报告等）。

☒ 我已阅读并同意《政府采购网服务条款》

[上一步](#) [下一步](#)

步骤三：在【填写基本信息】页面中，供应商需要分别填写“基本资料”、“法定代表人”、“联系人基本信息”内容，如下图所示，填写完成后点击【下一步】。

注册向导

1. 阅读注册协议 2. 填写基本信息 3. 填写证照信息 4. 信息登记完成

* 企业类型：[请选择](#)

基本资料

* 供应商名称： [从国家市场监督管理总局获取](#) 填写企业名称并点击后面的“从国家市场监督管理总局获取”按钮

* 统一社会信用代码：

* 国民经济行业名称：[国民经济行业名称](#)

* 经济性质：[请选择](#)

* 邮政编码：

* 固定电话：

* 电子邮箱：

* 成立日期：[选择日期](#)

* 注册资本： 万元

企业规模：[请根据行业认定标准选择](#) [查询认定标准](#)

* 国家：[中国](#)

* 是否高新技术企业：☐ 是 ☒ 否

* 是否境外企业：☐ 是 ☒ 否

* 工商注册地址：[请选择](#)

* 经营地址：

☐ 近三年内无重大违法记录 ☐ 依法缴纳税款 ☐ 依法缴纳社会保险

法定代表人

* 法定代表人姓名：

* 手机号码：

传真号码：

* 法人证件号码：

电话号码：

邮政编码：

电子邮箱：

地址：

联系人基本信息

* 联系人姓名：

* 手机号码：

传真号码：

地址：

电话号码：

邮政编码：

电子邮箱：

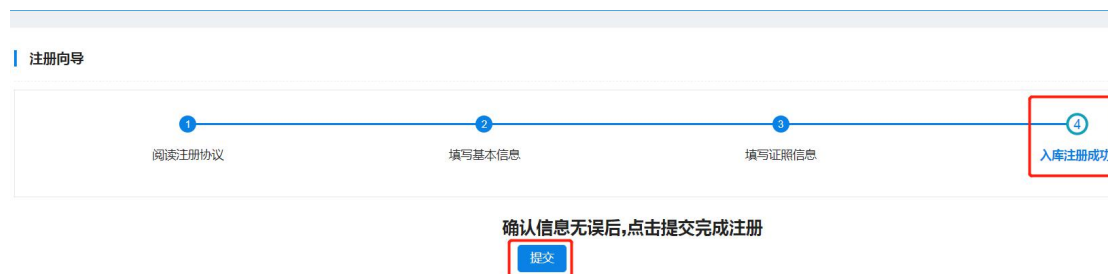
[上一步](#) [下一步](#) [智存](#)

注：所填内容前标注*的为必填项。

步骤四：填写证件信息中需填写“组织机构或统一社会信用代码证照信息”、“营业执照或事业法人证照信息”、“税务登记证照信息”内容，如下图所示，填写完成后点击【下一步】。

注：所填内容前标注*的为必填项。

步骤五：信息填写无误后显示入库注册成功，然后点击【提交】即可。



步骤六：点击【提交】后，会跳转到输入用户名及密码的页面，如下图所示，输入之前注册的用户名及密码还有图片中的验证码（不区分大小写）即可登录系统。



3.4. 供应商投标及获取采购文件

步骤一：进入【交易执行】→【应标】→【项目应标】菜单，如下图所示。可以看到目前可投标的项目情况，点击【未参与项目】按钮可进入项目投标页面。



步骤二：点击【获取】按钮，可以在投标页面中获取采购文件。如下图所示：

内蒙古自治区政府采购云平台 鄂尔多斯市本级 [切换]

交易执行

应标

客户端下载

项目应标

开标

网上竞谈

附件资料

电子卖场

供应商库

项目明细

项目名称: 操作系统 标书价格: 0.00 元

项目编号: ESZC- 开标时间:

采购方式: 竞争性磋商 代理机构: 鄂尔多斯市政府采购中心

备案号: 系统自动生成 立项时间:

项目预算:

采购单位信息

采购单位名称: 市: 联系人:

联系地址: 鄂尔多斯 联系电话:

包信息

包1 获取采购文件开始时间: 2020-04-17 00:00:00 获取采购文件截止时间: 2020-04-26 23:59:59 开标时间: 2020-04-28 00:00:00

清单信息

项目投标信息

获取采购文件: 获取

首次获得采购文件时间: 2020-04-17 15:58:42

包投标信息:

包1: ● 已参与 正常

包2: ● 已参与 正常

步骤三: 核实获取文件截止时间及开标时间后输入联系人姓名及手机号点击【确认参与】，如下图所示，则表示参与项目成功。

内蒙古自治区政府采购云平台 鄂尔多斯市本级 [切换]

交易执行

应标

客户端下载

项目应标

开标

网上竞谈

附件资料

电子卖场

供应商库

包信息

包1 获取采购文件开始时间: 2020-09-07 00:00:00 获取采购文件截止时间: 2020-09-14 23:59:59 开标时间: 2020-09-21 09:30:00

清单信息

商品名称	数量	单位	预算单价(元)
基础软件开发服务	1	套	
支撑软件开发服务	1	套	
基础软件开发服务	1	套	

包投标信息

保证金金额: 0.00 元 是否接受联合体投标: 否

* 联系人姓名: 联系人手机号:

确认参与

注: 已获取投标文件并且需在报名信息中填写联系人的姓名及手机号点击确认参与，代表供应商投标报名成功。可在“已参与项目”页签下查看已成功报名的项目信息。



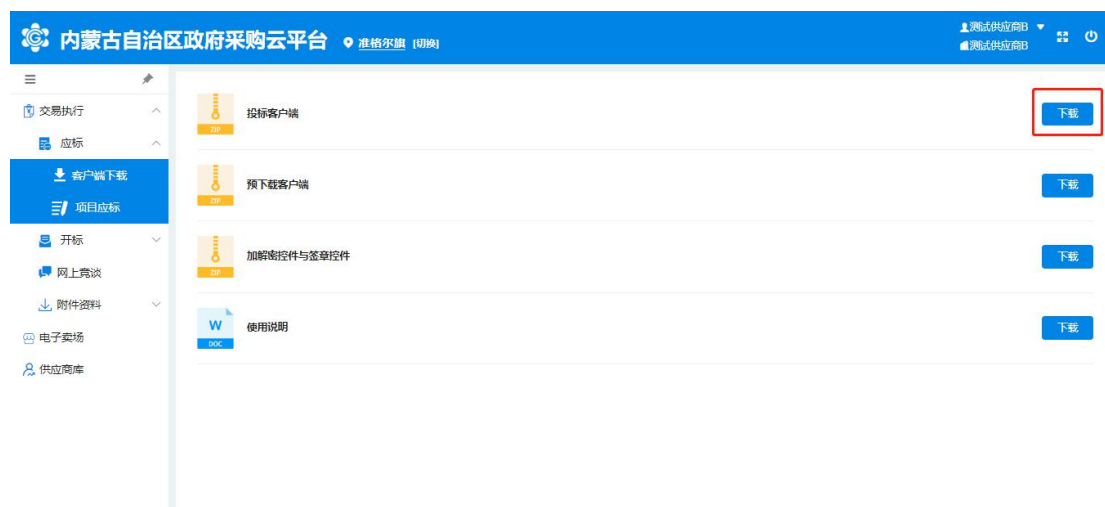
3.5. 下载投标客户端和 CA 签章驱动

3.5.1. 投标客户端

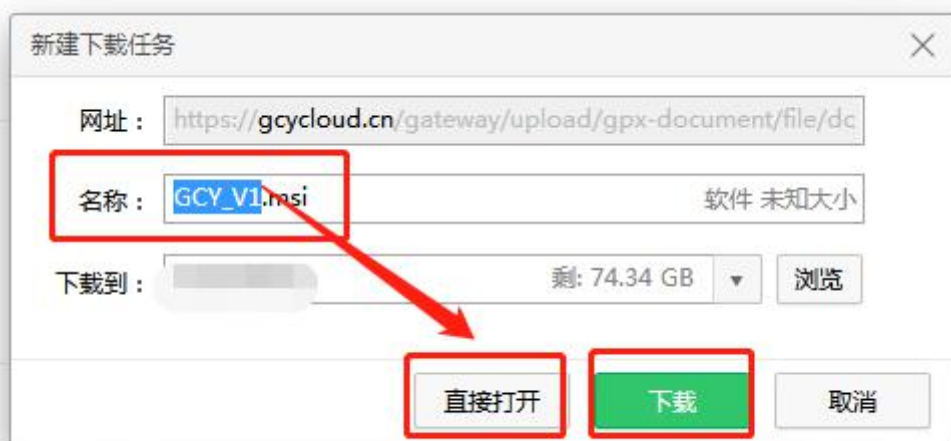
首次投标的供应商需下载投标中所需要用到的客户端安装包，包括“投标客户端”以及“加解密控件与签章控件”，同时附有客户端的使用说明文档，供应商可根据自身需求自行下载，如下图所示，供应商进入【交易执行】→【应标】→【客户端下载】。关闭 360 杀毒软件、腾讯电脑管家及其他版本杀毒软件后，依次下载并安装“投标客户端”和“加解密控件与签章控件”。具体步骤见下方：

步骤一：如下图所示，点击“投标客户端”右侧的蓝色【下载】按钮，浏览器将自动下载该插件的可安装文件。投标客户端是供应商用来对投标文件进行标签操作、电子签章、加密投标文件、上传投标文件所

使用的必要组件。



步骤二：接上图操作，点击【下载】按钮后，浏览器会弹出下载界面，在下图所示界面可见投标客户端的可安装文件“GCY_V1.msi”，点击【下载】按钮可以将该安装包下载到本地。部分浏览器也可以直接点击【直接打开】按钮，则直接进入 步骤三：的“投标客户端”的安装界面。如下图所示：

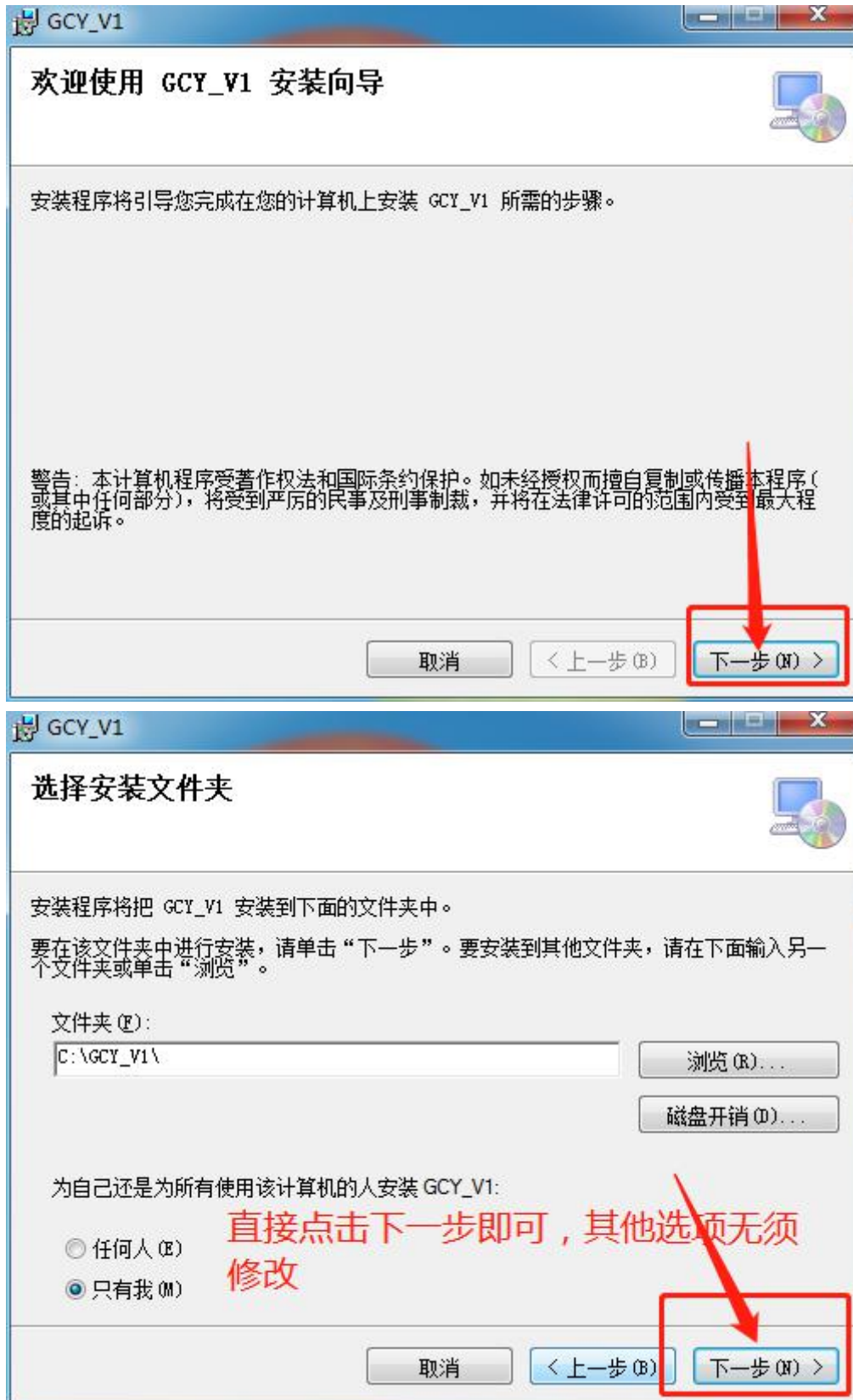


步骤三：接上图操作，找到下载完成的投标客户端的可安装文件



“GCY_V1.msi”的图标，双击的该图标可打开安装向导界面，依次点击两次【下一步】进行正常安装即可，其余选项无须修改。如

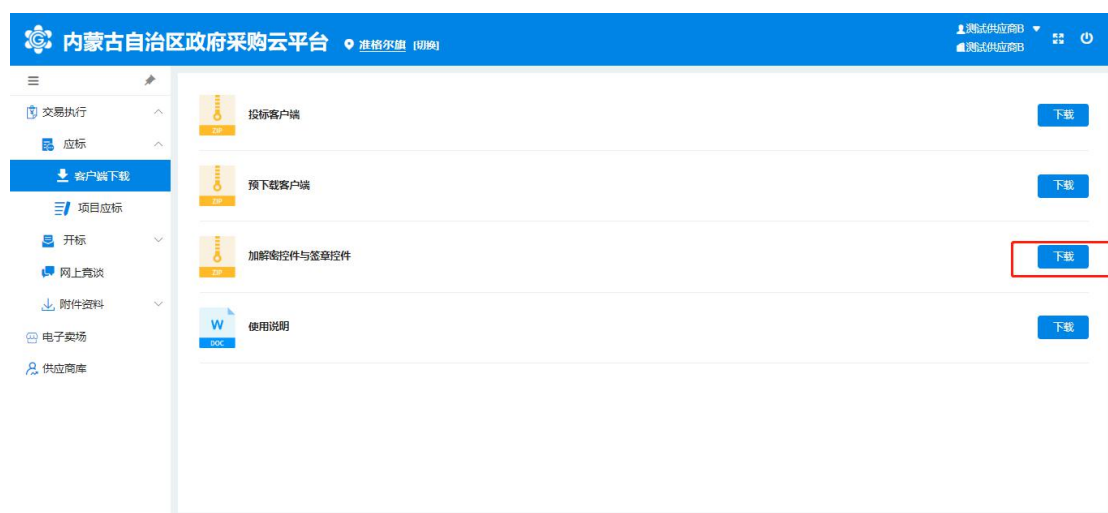
下两图所示：



3.5.2. 加解密控件与签章控件

至此，投标客户端的安装就全部完成，接下来还需要进行“加解密控件与签章控件”的安装，并与已注册成功的供应商账户完成系统绑定，从下文的步骤四开始介绍。

步骤四：与步骤一相似，如下图所示。点击“加解密控件与签章控件”右侧的蓝色【下载】按钮，或者进入“内蒙古自治区政府采购网”，在“政采业务指南-驱动下载”下载并安装“盟市签章驱动”，（**注：下载与安装时需把 360 安全卫士、腾讯安全卫士、杀毒软件等各种拦截软件关闭**），浏览器将自动下载该插件的可安装文件的 zip 格式压缩包。**加解密控件与签章控件是供应商用来对投标文件进行加盖电子签章、加解密投标文件、上传投标文件所使用的必要组件。**驱动安装完成后插入 CA，打开“统一安全认证客户端”进行验证。

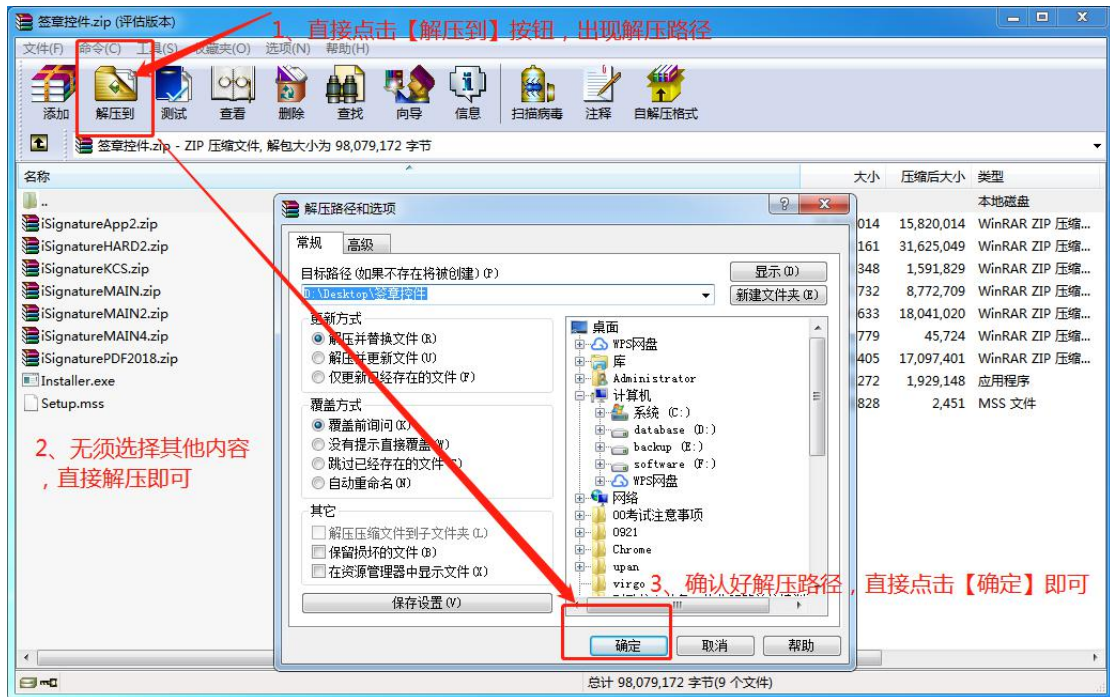


步骤五：下载成功的“加解密控件与签章控件”是一个名为“签章控

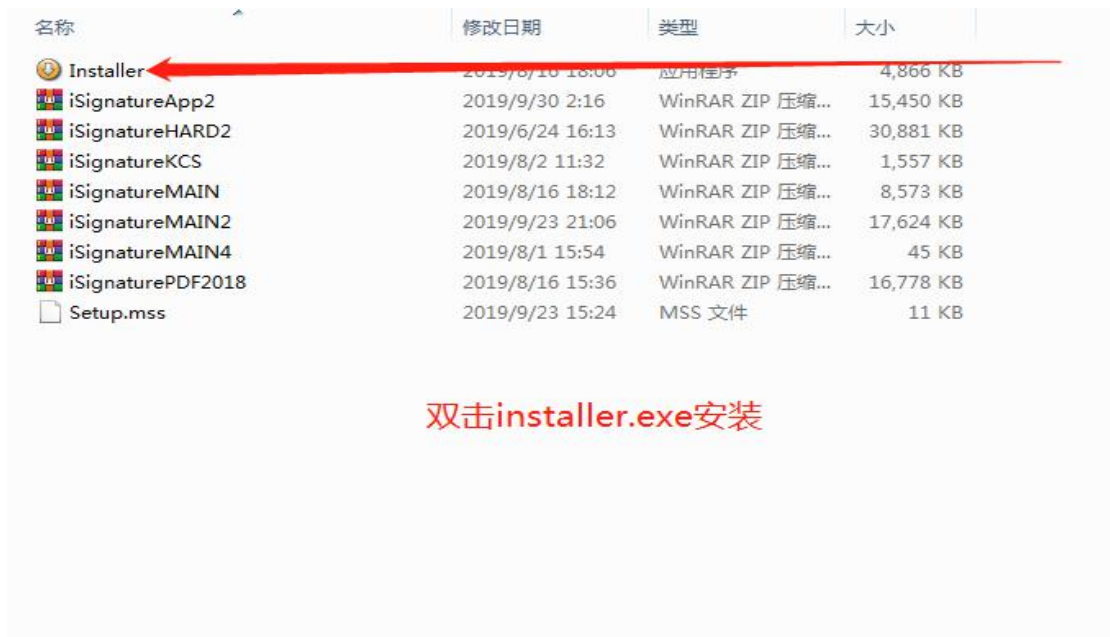


件.zip”的压缩包，需要双击该图标以使用解压缩软件将其解

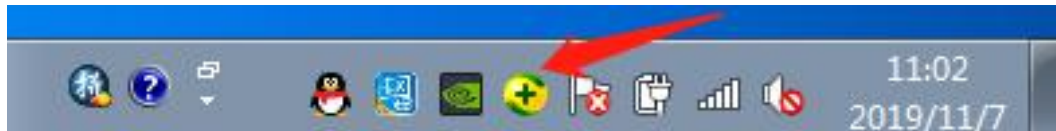
压为文件夹，直接点击【解压到】选择解压到桌面即可，如下图所示：



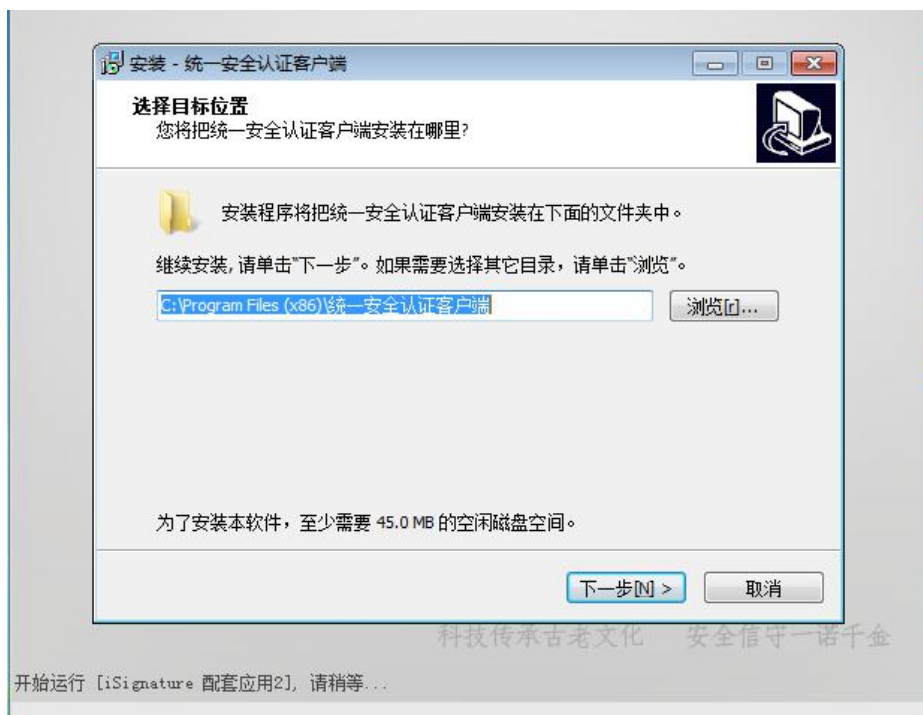
步骤六：打开成功解压完毕的“加解密控件与签章控件”文件夹，直接双击名为【Installer.exe】的可执行文件即可开始安装 CA 控件。如下图所示：



步骤七：安装该插件前的注意事项，**必须手动退出**电脑本地的 360 安全卫士或腾讯电脑管家以及金山杀毒卫士等等的防护软件。



步骤八：打开安装界面后，签章驱动将会自动安装。如下图 1 中。



安装过程中会弹出统一安全认证客户端安装窗口，等待安装完毕。

至此，“加解密控件与签章控件”的安装就全部完成，还需要已注册成功的供应商账户完成系统绑定，从下文的“3.7.如何进行 CA 绑定”开始介绍。

3.6.CA 绑定

如下图，首先使用账号密码登录方式进入“内蒙古自治区政府采购云平台”点击页面右上角弹出“CA 绑定”选择项，点击“CA 绑定”，弹出“绑定账号、密码”提示框，输入登录账号和密码，点击【确定】按钮完成账号绑定。后续登录时，可选择 CA 登录，实现 Ukey 自动登录系统。如下图所示：



3.7. 投标文件的制作和加密



步骤一：安装好的投标客户端在电脑桌面会出现图标，双击图标进入客户端登录界面，如下图所示。投标客户端是供应商用来对投标文件进行标签操作、电子签章、加密投标文件、上传投标文件所使用的。

身份验证窗口

内蒙古自治区政府采购云平台交易执行系统

用户名:

密码:

服务器地址: 刷新服务

注：用户名和密码同登录供应商库所使用的用户名密码一样。服务器地址填写为：<http://39.104.85.103/gpx-cxf/>

步骤二：登录投标客户端后选择对应的报名的项目进行标书的制作。如下图所示，选中对应的项目，点击【标书应答】：

项目名称	包号	招标编号	采购方式	投标截止时间	投标状态
公开招标测试项目1	(1)	EEDS-G-H-190028	公开招标	2019-09-26	正常
公开招标测试2	(1)	EEDS-G-H-190035	公开招标	2019-09-28	正常
公开招标测试2	(2)	EEDS-G-H-190035	公开招标	2019-09-28	正常
公开招标测试4	(1)	EEDS-G-H-190060	公开招标	2019-10-01	正常
公开招标测试4	(2)	EEDS-G-H-190060	公开招标	2019-10-01	正常
测试项目6	(1)	EEDS-G-H-190021	公开招标	2019-09-25	正常
采购磁盘机项目下午测试	(1)	EEDS-G-H-190061	公开招标	2019-10-01	正常
市本级单位测试单位防火墙公开招标测试	(1)	EEDS-G-H-190073	公开招标	2019-09-30	正常
测试eew公开	(1)	EEDS-G-H-190078	公开招标	2019-10-08	正常
1212	(1)	EEDS-G-H-190080	公开招标	2019-10-08	正常
公开招标测试项目一	(1)	EEDS-G-H-190084	公开招标	2019-10-08	正常
0902公开招标测试22	(1)	EEDS-G-H-190086	公开招标	2019-10-08	正常
1	(1)	EEDS-G-H-190089	公开招标	2019-10-09	正常
公开招标测试0903	(1)	EEDS-G-H-190090	公开招标	2019-10-09	正常
鄂尔多斯市政府采购测试项目	(1)	EEDS-G-H-190091	公开招标	2019-10-10	正常
购买服务公开招标	(1)	EEDS-J-H-190094	竞争性谈判	2019-09-22	正常
竞价测试2	(1)	EEDS-J-H-190095	竞争性谈判	2019-09-19	正常
系统测试一请勿投标-竞争性谈判	(1)	EEDS-J-H-190097	竞争性谈判	2019-09-17	正常
奥维演示2	(1)	EEDS-J-H-190096	竞争性谈判	2019-09-17	正常
克破演示1	(1)	EEDS-J-H-190101	竞争性谈判	2019-09-26	正常
生产用房0905	(1)	EEDS-G-F-190100	公开招标	2019-10-11	正常
社会学的研究和试验开发服务0905	(1)	EEDS-G-F-190099	公开招标	2019-10-11	正常
基础软件开发服务0905	(1)	EEDS-J-H-190098	竞争性谈判	2019-09-17	正常
池、罐0905	(1)	EEDS-J-H-190102	竞争性谈判	2019-09-17	正常
商业服务业用地	(1)	EEDS-D-H-190103	单一来源	2019-09-18	正常
111	(1)	EEDS-G-H-190076	公开招标	2019-10-04	正常
公开招标演示0829	(1)	EEDS-D-H-190104	单一来源	2019-09-18	正常
投影机测试	(1)	EEDS-D-H-190105	单一来源	2019-09-18	正常
摄影仪测试	(1)	EEDS-D-H-190106	单一来源	2019-09-18	正常
摄影仪测试	(1)	EEDS-D-H-190107	单一来源	2019-09-18	正常
水质检测0909	(1)	EEDS-D-H-190108	单一来源	2019-09-19	正常
eeah1	(1)	EEDS-D-H-190109	单一来源	2019-09-20	正常
中奥测试	(1)	EEDS-D-H-190111	单一来源	2019-10-16	正常
公开招标测试(摄影仪)	(1)	EEDS-J-H-190115	竞争性谈判	2019-09-30	正常

步骤三：点击应答大纲下方的任意应答条件，然后点击【导入投标文件】，导入制作好的投标文件（需 PDF 格式）。如下图所示：

导入投标文件...2

资格性条件

1. 符合性条件

2. 商务部分

3. 技术部分

4. 报价部分

导入投标文件...2

项目.pdf

资格性条件

1. 符合性条件

2. 商务部分

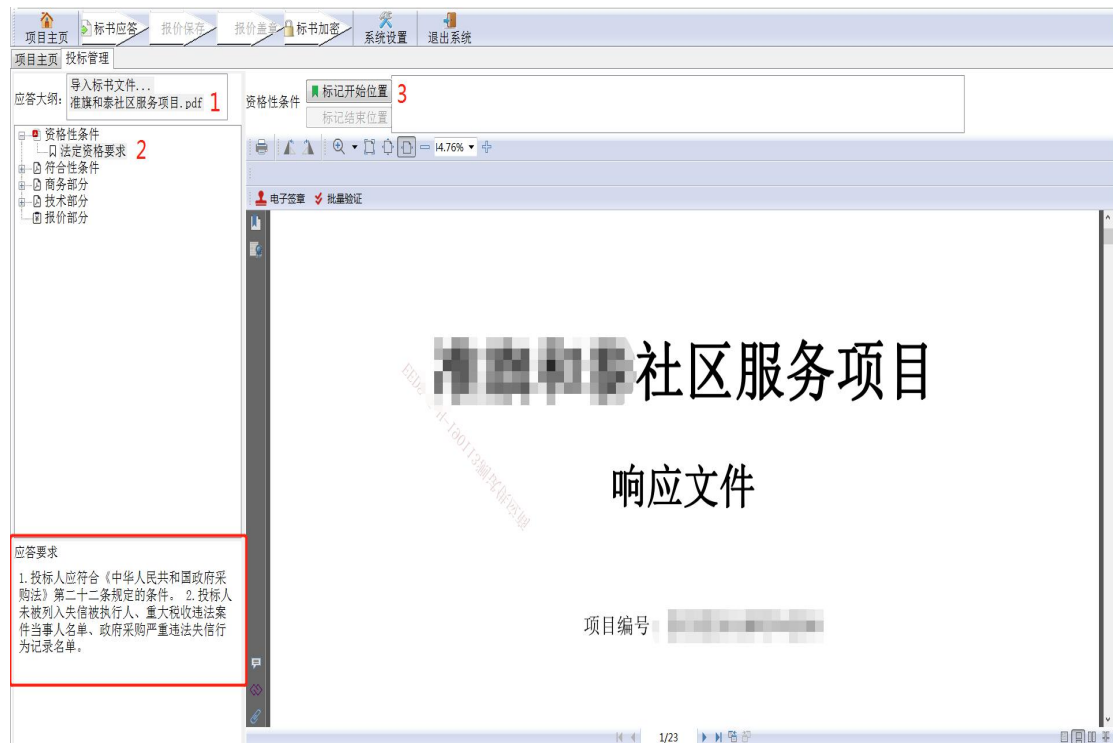
3. 技术部分

4. 报价部分

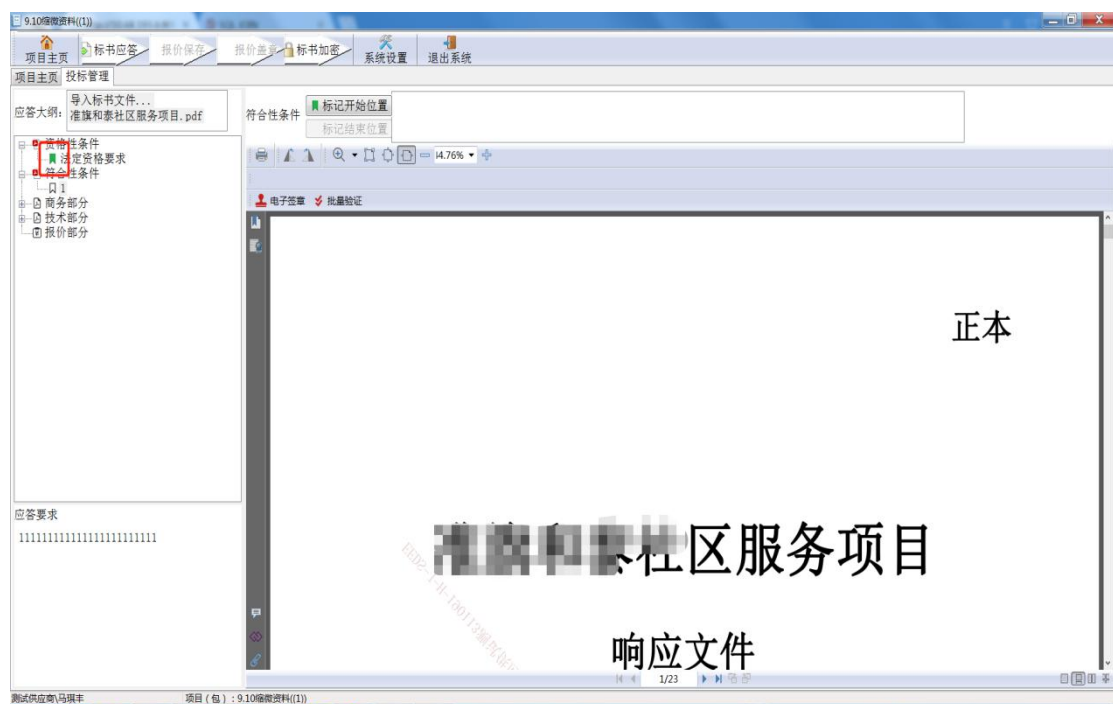
注：供应商应根据招标文件要求的格式，线下编写好 word 版投标文件，将制作好的 word 版投标文件提前转为 PDF 格式才能进行导入。

步骤四：选中导入的投标文件，依次给对应的应答要求进行标记响应，

“标记开始位置”对应标书应答点的起始位置，滑动鼠标滚轮至该应答点的结束位置，“标记结束位置”，标注完毕意味着针对招标文件要求，对应投标文件的第几页至第几页为应答点。如下图所示：



标记后的应答条件前图标会变为绿色，则表示标记完成。如下图所示：



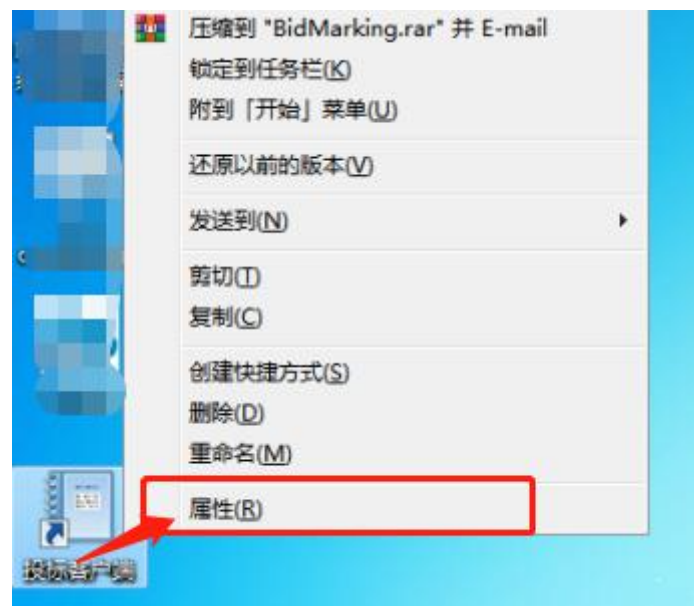
注：标记的开始位置及结束位置需对应应答条件中的要求，否则专家评标点击对应的应答条件后看不到相应内容后影响评审结果。

步骤五：对应的应答条件都标记完成后，点击【报价部分】，填写分项报价表，然后点击【报价保存】，如下图所示：



注：1、货物类项目对应的商品品牌必须认真填写对应的标准品牌名称！不得在“品牌”填写处填写“详见投标文件、详见投标文件附表等模糊词语”。因此造成的废标由供应商自行承担。

2、少部分电脑，点击【报价保存】按钮提示“获取类错误”，关闭投标客户端重试即可。若还不可以，需要鼠标右键点击“投标客户端”图标，选择“属性”菜单。如下图所示：



在“投标客户端属性”弹出菜单下的“快捷方式”标签页，点击左下角【打开文件所在的位置】，如下图所示：



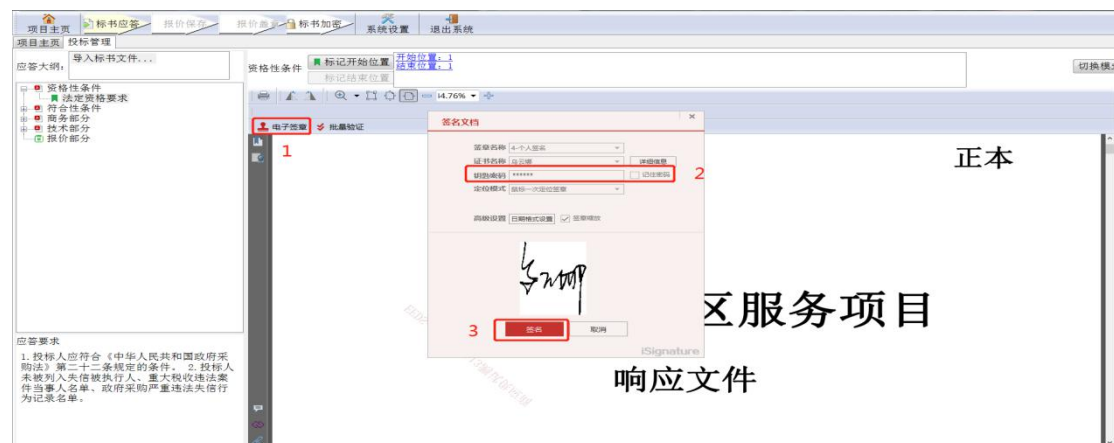
将 data 文件夹内的所有文件清空（不要删除该文件夹）。

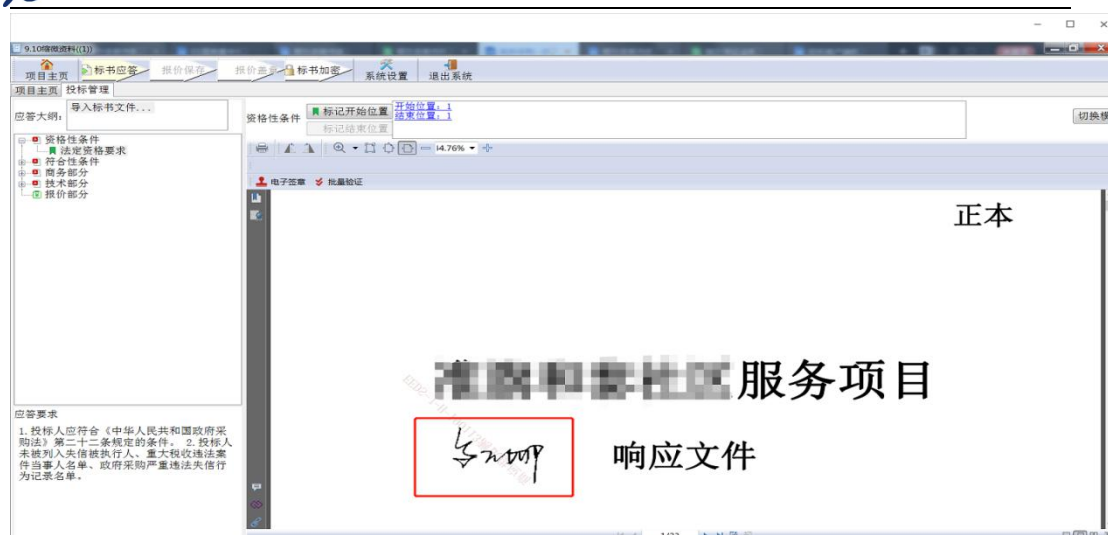
Windows (C:) > GCY_V1 >

名称	修改日期	类型	大小
data	2019-12-20 10:57	文件夹	
upgrading	2019-12-20 15:13	文件夹	
BidMarking	2019-11-1 13:47	应用程序	3,966 KB
BidMarking_Icon	2019-11-1 15:09	ICO 文件	5 KB
libeay32.dll	2019-11-1 15:09	应用程序扩展	676 KB
Logininfo	2019-12-20 14:57	配置设置	1 KB
PathConfig.cfg	2019-12-11 10:35	CFG 文件	1 KB
random	2019-7-17 18:38	配置设置	1 KB
ssleay32.dll	2019-11-1 15:09	应用程序扩展	148 KB
update	2019-12-6 11:09	WinRAR ZIP 压缩...	1,771 KB
update.zip	2019-12-6 11:09	配置设置	1 KB
update_url	2019-12-20 15:42	配置设置	1 KB
XE4Zip.dll	2019-11-1 15:09	应用程序扩展	1,189 KB

步骤六：插入 CA 锁，在对应的应答条件及报价部分进行签章操作。

点击【电子签章】，输入 CA 密码进行签章，如下图所示。



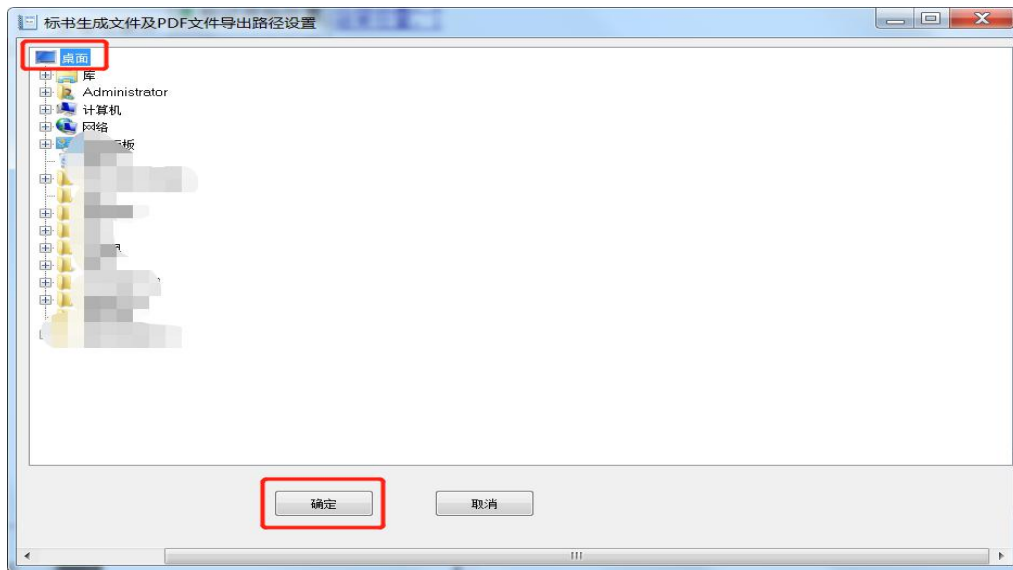


注：如果没有弹出签章输入密码的界面，则需要关闭杀毒软件重新安装“加解密控件与签章控件”，驱动重新安装需要手动将【控制面板-程序卸载】相关的驱动内容卸载，如下图所示，重复本手册 2.6.章 节。

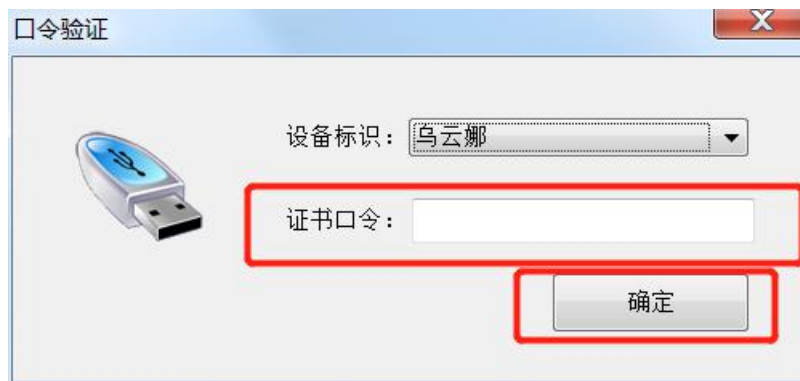
新驱动安装完成后有的项目

HaiKey CSP5.0 (20549)	内蒙古ca电子钥匙
isignature可信电子签章	江西金格科技股份有限公司
KGKey (x86) -通用版版本2.0.0.90	江西金格科技股份有限公司
StampManage 1.0	福建凯特信息安全有限公司
财政UKey5.1 (20079)	北京海泰方圆科技有限公司
统一安全认证客户端1.0	

步骤七：对标书进行加密，点击【标书加密】，导出加密文件到桌面，如下图所示：



然后输入加密的 CA 密码，如下图所示：

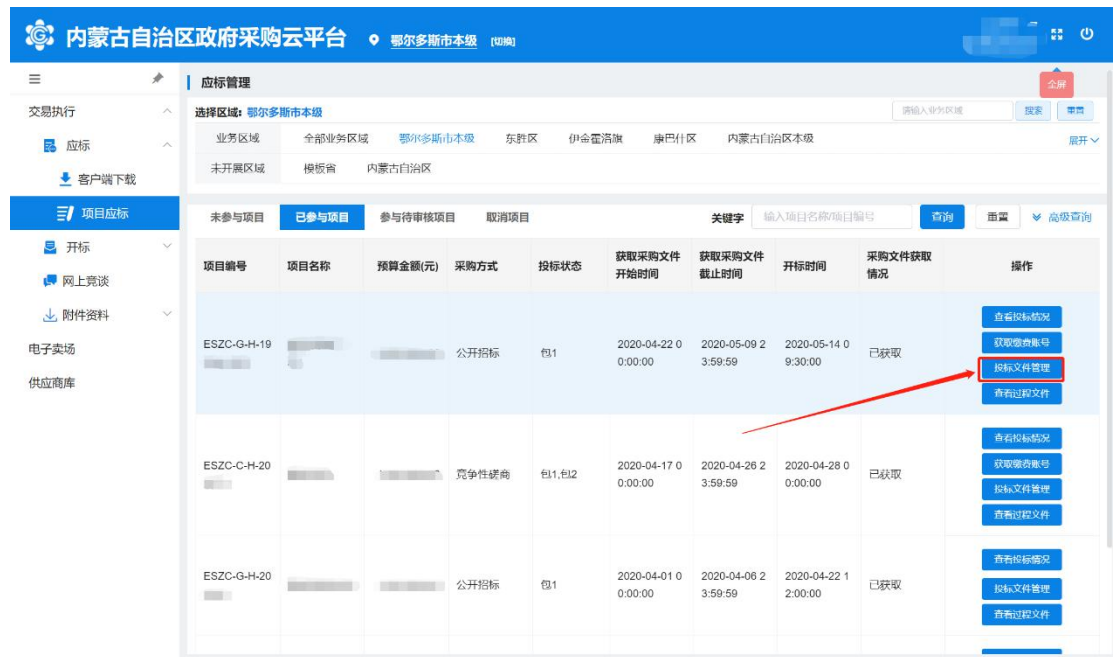


注：此口令用于解密标书使用，要牢记此密码。否则可能导致标书无法解密。最后导出后的加密文件如下图所示：

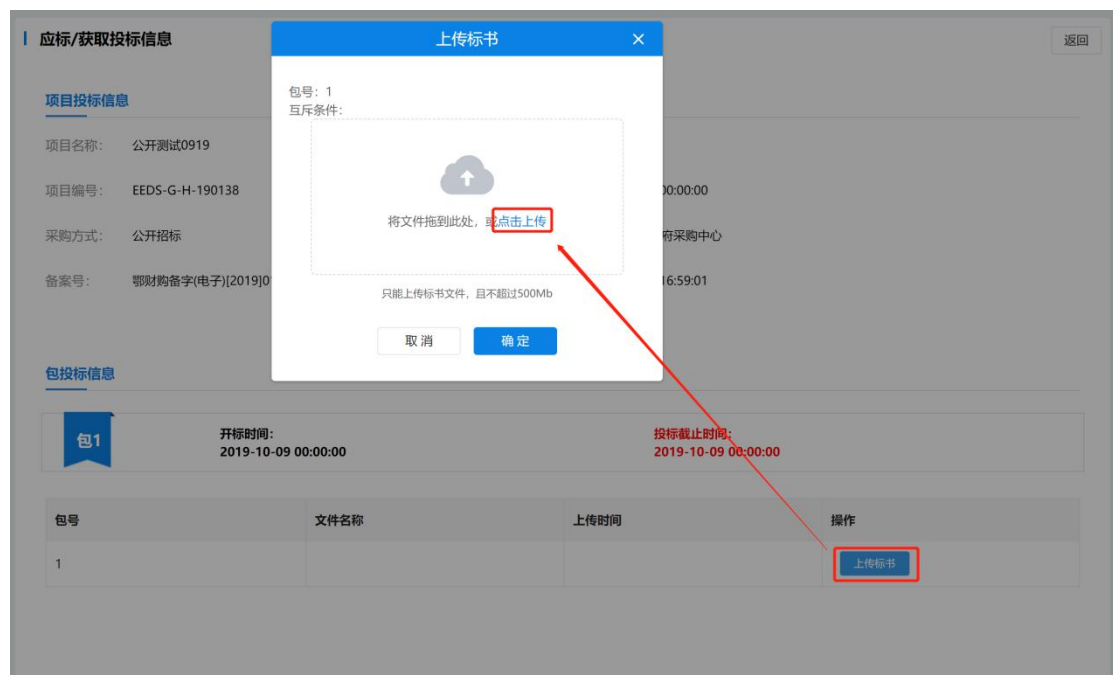
名称	修改日期	类型	大小
6AE468D2-ADA2-497E-A0B1-0FDFC...	2019-9-6 17:33	搜狗高速浏览器P...	142 KB
ff8080816ce28805016d05e2e1ba42...	2019-9-6 17:33	标书 文件	260 KB
price_fxjb.pdf	2019-9-6 17:33	搜狗高速浏览器P...	77 KB
price_tbylb.pdf	2019-9-6 17:33	搜狗高速浏览器P...	75 KB

3.8. 上传投标文件

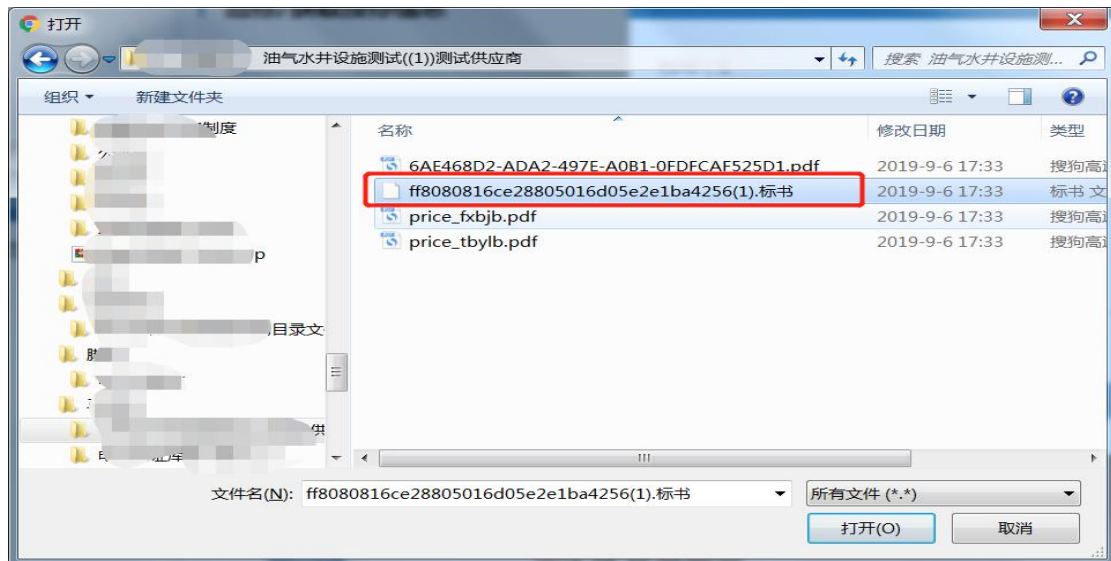
步骤一：制作完成的加密标书需上传到系统中。登录供应商库，在【交易执行】→【应标】→【项目应标】菜单中【已参与项目】页签，选择已投标的项目，点击【投标文件管理】，如下图所示：



步骤二：点击【上传标书】，如下图所示：

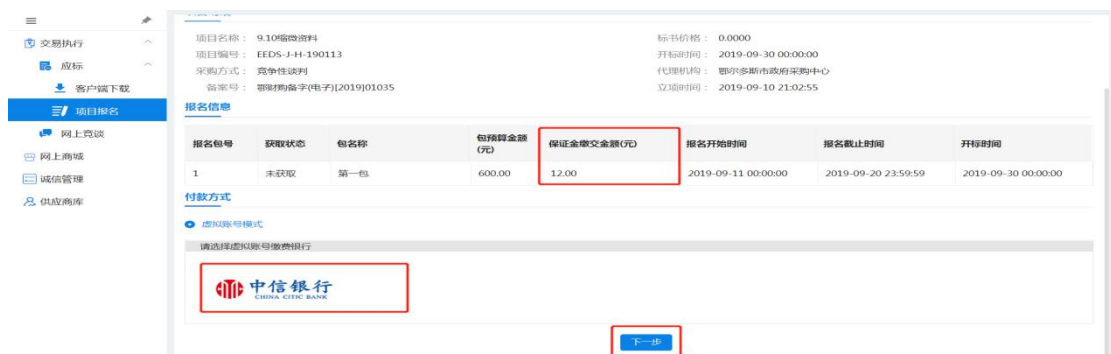


步骤三：选择加密文件中后缀为“.标书”的文件上传，上传后提示上传成功即可。如下图所示：



3.9. 缴纳投标保证金

步骤一：在【已参与项目】的列表中点击【获取缴费账号】，然后选择保证金对应的开户行，点击【下一步】，如下图所示：



获取对应银行的保证金虚拟账户，按照账户信息，用供应商对公账户向保证金虚拟账户打钱即可。

● 说明：

1. 每次项目报名都需按包获取虚拟账号,请勿打款至其他供应商或者以前项目的虚拟账号,否则后果自行承担!
2. 保证金虚拟账号获取完后不支持重新获取或更改银行!
3. 不同项目的不同合同包每个供应商均会获取唯一的虚拟账号,虚拟账号在具体合同包完成后会关闭。
4. 供应商缴纳保证金时,需确保保证金收款账户与系统获取保证金缴款账户完全一致(即代理机构名称、账号、开户行、金额完全一致)!

第一包

保证金业务缴费订单 生成日期: 2019-09-12 11:36:06

全称	鄂尔多斯市公共资源交易综合管理办公室
账号	3115610043710080156 虚拟账号 1
汇入行名称	中信银行鄂尔多斯康巴什康宁路支行
金额(元)	人民币(大写) 壹拾贰元整 12元
汇款用途	投标保证金 包号: 第一包

本人已确认公采云平台上打印内容准确无误。
客户实际填写内容与客户确认打印内容存在冲突的,以确认为准。
供应商应对项目缴款账号信息进行保密,若泄露导致严重后果,供应商需自行承担法律责任。

完成 2

注：1、每个项目的每一包对应的保证金虚拟账户都不同，不可将保证金打入之前投过标的保证金账户；

2、保证金缴纳时，必须一笔足额打入，不可分多笔打入保证金；系统只记录金额最大的一笔作为有效保证金；

3、若发生保证金交错账户的情况，不能立马退回保证金，需等待该项目开标后，才能发起退款业务；

4、每个投标人的保证金虚拟账户均不同，请勿将保证金账户信息泄露，若发生账户信息泄露，后果自行承担。

3.10. 评标响应(远程洽谈)

步骤一：选择【网上竞谈】菜单，选中要响应的项目点击【等候大厅】，如下图所示：

内蒙古自治区政府采购云平台						
市辖区 采购						
项目列表						
序号	项目编号	项目名称	采购单位	项目预算	采购方式	操作
1	ESZCF-C-H-200031	演示项目20200615勿动	鄂尔多斯市电化教育馆	1,342,000.00	竞争性磋商	等候大厅
2	ESZCF-C-H-200023	测试CS0110611(3多包B供应商)	鄂尔多斯市电化教育馆	100,000,000,000.00	竞争性磋商	等候大厅
3	ESZCF-C-H-200022	等候大厅培训数据-qt612	鄂尔多斯市电化教育馆	30,000.00	竞争性磋商	等候大厅
4	ESZCF-C-H-200019	等候大厅测试数据请勿动-qt	鄂尔多斯市电化教育馆	20,000.00	竞争性磋商	等候大厅
5	ESZC-G-H-200335[] !@#%*^&*	LX评标推送通知测试	鄂尔多斯市电化教育馆	10,000.00	公开招标	等候大厅
6	ESZCF-C-F-200005	zcy510001服务远程评标(两个包)	鄂尔多斯市电化教育馆	10,880,000.00	竞争性磋商	等候大厅
7	ESZCF-J-H-200003	竞争性谈判(货物-新远程评标)-0603	鄂尔多斯市电化教育馆	38,370,400.00	竞争性谈判	等候大厅
8	ESZC-G-H-200359	LX价格扣除测试01-0529	鄂尔多斯市电化教育馆	20,000.00	公开招标	
9	ESZC-D-F-200341	zcy1105003远程开标	鄂尔多斯市电化教育馆	108,800.00	单一来源	评标响应
10	ESZC-D-F-200335	zcy110506暂停采购之有标书费保证金(不允许)	鄂尔多斯市电化教育馆	108,800.00	单一来源	

步骤二：进入【等候大厅】菜单后，在叫号大厅里可以看到本次项目的响应状态，待评审专家发起远程洽谈的时候，叫号大厅会出现【视频洽谈邀请】点击“接受”即可。

等候大厅			
测试供应商CC-测试供应商C		星期一 2020/06/15	20:21:37
演示项目20200615勿动 [ESZCF-C-H-200031] 货物 竞争性磋商 政府集中采购			
采购单位：鄂尔多斯市电化教育馆		代理机构：鄂尔多斯市政府采购中心	采购预算：1,342,000.00 元
演示项目-供应商谈判洽谈等候列表			
历史记录 报价情况			
温馨提示：当前未开启视频谈判，请等待专家组发起谈判响应报价			
序号	供应商名称	响应状态	
01	测试供应商CC	等待洽谈	
02	测试供应商D	等待洽谈	
03	演示供应商B	等待洽谈	
直播未开放 评审直播将由代理机构开放后显示			
信息栏 没有更多了			
返回			
视频消息 0			



步骤三：在进入视频洽谈室之后，可以选择开启或关闭视频/麦克。

洽谈结束之后，点击【确定】即可离开洽谈室。

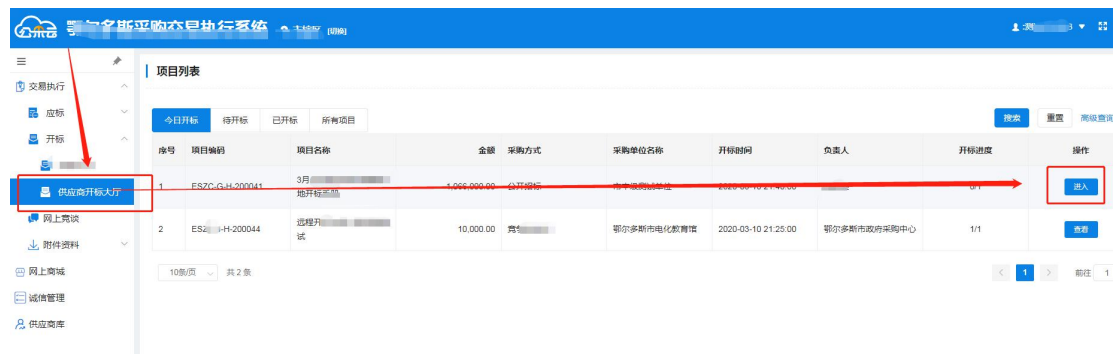


3.11. 远程异地的应标响应

步骤一：供应商用户应在远程异地正式开标的前 30 分钟内登陆系统，使用投标供应商账号，登录本系统的【交易执行】→【开标】→【供应商开标大厅】进行异地开标响应。如下图所示：



找到本次远程应标的对应项目，点击最右侧的蓝色【进入】按钮，如下图所示：



步骤二：点击【进入】按钮后，可以看到此项目全部分包的列表，勾选要应标的分包，点击【确定】即可进入“远程开标大厅”，如下图所示：



步骤三：参加投标的供应商必须在开标倒计时 30 分钟结束前，

进入“远程开标大厅”，点击【合同包名称】按钮进行网页的远程签到，然后等待开标倒计时截止，再点击【进入开标】按钮正式进入开标室参与远程异地开标过程，供应商界面如下图所示：



远程签到完成后，全部供应商应该继续停留在该界面，直到开标30分钟倒计时结束，供应商用户点击【进入开标】，进入第一个环节“公布投标人”环节，如下图所示：



步骤四：在“公布投标人”环节中，会展示已完成签到和未签到

的供应商名单，如果签到供应商数量满足开标条件，则代理机构用户将才会放下一环节“投标文件解密”环节的操作权限。

步骤五：“投标文件解密”环节的操作权限开放后，供应商方可点击【下一环节】按钮，进入“投标文件解密”界面，供应商用户需要在解密倒计时截止之前完成解密操作，点击【开始解密】按钮，输入加密投标文件时的 CA 密码，如下图所示：



解密成功后，界面提示状态为 ● 已解密，并且刷新出投标文件识别码。解密完成的供应商等待倒计时结束即可，无需其他操作。

步骤六：代理机构人员确认全部供应商解密操作完成后，由代理机构操作人员统一提交投标文件解密结果，届时投标文件解密环节正式结束。同样，需要等待代理机构开放“签名”权限，供应商用户才能点击【下一环节】按钮，进入“签名”环节签名


步骤七：供应商用户进入“签名”环节后，点击【结果签名】按

钮，如下图所示：



供应商用户点击【结果签名】按钮后，弹出“开标记录表”的签章界面，如下图所示，供应商点击右上方的【电子签章】按钮，进行一次性的签章确认，签章完毕后关闭“开标记录表”界面，等待代理机构后续操作即可：



供应商用户确认签章完毕后，界面将显示  已签名 状态，如下图所示：



步骤八：全部供应商用户确认签章签名完毕后，代理机构根据实际情况，决定是否进入后续评标环节，如果成功，则供应商用户界面中会显示如下图所示的界面，确认相关内容无误后，点击【退出】即可。



3.12.评标中如何进行条款应答、二次报价

步骤一：选择【网上竞谈】菜单，选中要响应的项目点击【等候大厅】，如下图所示：

内蒙古自治区政府采购云平台						
市辖区 [切换]						
项目列表						
序号	项目编号	项目名称	采购单位	项目预算	采购方式	操作
1	ESZCF-C-H-200031	演示项目20200615勿动	鄂尔多斯市电化教育馆	1,342,000.00	竞争性磋商	等候大厅
2	ESZCF-C-H-200023	测试CS0110611(3多包8供应商)	鄂尔多斯市电化教育馆	100,000,000,000.00	竞争性磋商	等候大厅
3	ESZCF-C-H-200022	等候大头培训数据-qt612	鄂尔多斯市电化教育馆	30,000.00	竞争性磋商	等候大厅
4	ESZCF-C-H-200019	等候大厅测试数据请勿动-qt	鄂尔多斯市电化教育馆	20,000.00	竞争性磋商	等候大厅
5	ESZC-G-H-200335[] !@#%*&	LX评标推送通知测试	鄂尔多斯市电化教育馆	10,000.00	公开招标	等候大厅
6	ESZCF-C-F-200005	zcy510001服务远程评标(两个包)	鄂尔多斯市电化教育馆	10,880,000.00	竞争性磋商	等候大厅
7	ESZCF-J-H-200003	竞争性谈判 (货物-新远程评标)-0603	鄂尔多斯市电化教育馆	38,370,400.00	竞争性谈判	等候大厅
8	ESZC-G-H-200359	LX价格扣除测试01-0529	鄂尔多斯市电化教育馆	20,000.00	公开招标	等候大厅
9	ESZC-D-F-200341	zcy1105003远程开标	鄂尔多斯市电化教育馆	108,800.00	单一来源	评标响应
10	ESZC-D-F-200335	zcy110506暂停采购之有标书费有保证金 (不允许)	鄂尔多斯市电化教育馆	108,800.00	单一来源	等候大厅

步骤二：进入【等候大厅】菜单后，可以看到此项目的响应状态，点击“承诺及报价”即可，如下图所示：

等候大厅

测试供应商CC-测试供应商C 星期一 2020/06/15 23:55:49

演示项目20200615勿动 [ESZCF-C-H-200031] 采购单位：鄂尔多斯市电化教育馆 代理机构：鄂尔多斯市政府采购中心 采购预算：1,342,000.00 元

叫号大厅

包名称	当前叫号	倒计时	预备叫号
演示项目	请所有供应商进行【包1】-第1轮响应：承诺及报价	166:38:17	7

承诺及报价

请您进行【演示项目】-第1轮响应：承诺及报价

距应答结束剩：166:38:17

承诺及报价

直播未开放

评审直播将由代理机构开放后显示

信息栏

没有更多了

步骤三：在承诺环节可以查看当前项目的谈判内容，在响应情况里可以输入响应内容。

承诺及报价 测试供应商CC-测试供应商C 星期一 2020/06/15 23:56:23

演示项目20200615勿动 [ESZCF-C-H-200031] 采购单位: 鄂尔多斯市电化教育馆 代理机构: 鄂尔多斯市政府采购中心 采购预算: 1,342,000.00 元

包1 (演示项目) 第1轮 响应: 承诺及报价 距应答结束: 166:37:44 历史记录 唱价情况

提示: 请勿在此界面内填写报价相关信息。

谈判内容1: 测试2

响应情况1:

谈判内容2: 测试1

响应情况2:

附件

步骤四：在响应完谈判内容之后，点击【下一环节】进入报价部分，在单价部分可以输入报价金额，在合计报价里输入报价的大写金额即可。

承诺及报价 测试供应商CC-测试供应商C 星期一 2020/06/15 23:56:55

演示项目20200615勿动 [ESZCF-C-H-200031] 采购单位: 鄂尔多斯市电化教育馆 代理机构: 鄂尔多斯市政府采购中心 采购预算: 1,342,000.00 元

包1 (演示项目) 第1轮 响应: 承诺及报价 距应答结束: 166:37:12 历史记录 唱价情况

序号	品目名称	品牌	型号	数量	单价 (元)	预算单价 (元)	总价 (元)	上次总价 (元)
1	电容器	11	111	1	1342000	1,342,000.00	1,342,000.00	1,342,000.00

合计报价: 小写 1,342,000.00元 大写 大写提示 上次报价 1,342,000.00

附件

步骤五：提交完报价之后点击【下一环节】，在盖章界面点击【电子签章】按钮，进行最终承诺报价书签章。签章完毕之后点击【提交】即可。

承诺及报价 测试供应商CC-测试供应商C 星期一 2020/06/15 23:57:35

演示项目20200615勿动 [ESZCF-C-H-200031] 采购单位: 鄂尔多斯市电化教育馆 代理机构: 鄂尔多斯市政府采购中心 采购预算: 1,342,000.00 元

包1 (演示项目) 第1轮 响应: 承诺及报价 距应答结束: 166:36:32 查看附件 电子签章

提示: 请仔细阅读承诺报价书并盖章后确认提交, 提交后将无法退回, 请谨慎操作

最终承诺报价书

项目名称	演示项目20200615勿动		
项目编号	ESZCF-C-H-200031		
包号	1	包名称	演示项目
轮次	1	生成时间	2020年06月15日 23:57:32
投标供应商	测试供应商CC		
投标总报价 (人民币)	小写: 1,342,000.00元 大写: 壹佰叁拾肆万贰仟元整		

实质性变动内容或统一要求:

1	谈判内容: 测试2 响应内容: 测试
2	谈判内容: 测试1 响应内容: 测试

投标单位 (盖章):

2020年06月15日

返回 上一环节 提交 视频消息 0

3.13.查看中标结果

选取【已报名】的项目, 点击【查看过程文件】, 如果中标则会弹出“中标通知书”, 如下图所示:

待报名	已报名	待审核	关键字 <input type="text" value="输入项目名称/项目编号"/> 查询 重置 高级查询					
项目编码	项目名称	预算金额(元)	采购方式	报名状态	报名开始时间	报名截止时间	开标时间	操作
EEDS-D-H-1901019	专家测试	400,000.00	单一来源	包1	2019-09-10 00:00:00	2019-09-17 23:59:59	2019-09-10 11:00:00	查看报名情况 投标文件管理 查看过程文件

查看中标通知书, 供应商可自行打印, 如下图所示:

查看过程文件 返回

结果通知书 评审结果

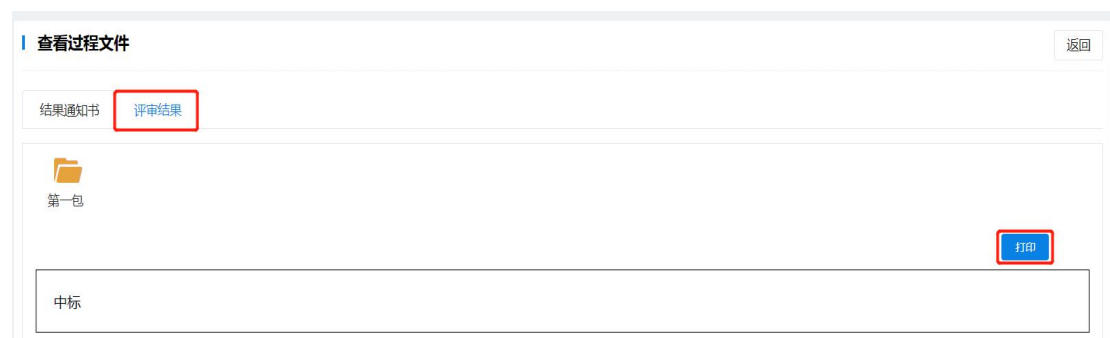
第一包

中标通知书 打印

测试供应商:
市本级测试单位于2019年09月09日就 ceshi进行单一来源, 现通知你公司中标, 请按规定时限和程序与采购人签订政府采购合同。

中标内容	中标金额
------	------

查看专家评审结果，供应商可自行打印，如下图所示：



4. 技术支持服务电话

各供应商在政府采购系统使用中遇到系统问题请与对应地区政府采购云平台技术支持人员联系，CA 签章问题请与 CA 技术支持人员联系，政策方面问题请咨询各地政府采购中心。

1、政府采购云平台技术支持电话

财政厅： 0471-4192304

乌兰察布市： 0474-8326261

呼和浩特市： 0471-6951209

巴彦淖尔市： 0478-7801924

鄂尔多斯市： 0477-8581669 0477-8398623

2、CA 技术支持电话

CA 电子签章： 400- 8876133